

# MINI GUIDE D'UTILISATEUR

# BNIONLINE

Virements Bancaires  
« Enregistrement des Comptes Bénéficiaires »  
via l'interface web



**BNI ONLINE** est un service de banque en ligne sécurisé qui vous offre la possibilité via un ordinateur ou un téléphone portable, d'avoir accès à un ensemble de services bancaires à distance (consultation de comptes, virements, messagerie, paiement de factures, géolocalisation des agences et DAB/-GAB), en temps réel et à votre convenance 24h/24 et 7j/7.

Destiné à tout client de la BNI titulaire d'un compte chèque et/ou d'un compte épargne, la souscription à BNIONLINE se fait en agence et vos accès (identifiant et mot de passe) vous sont envoyés par sms.

A la souscription, vous déterminez les comptes que vous souhaitez consulter.

Selon le type de son téléphone (Smartphone ou téléphone basic), l'abonné choisit une option d'accès au service BNI ONLINE :

- **Le site WEB** : <https://www.bnionline.ci/FR/>
- **L'Application mobile**, qui permet d'interagir avec son compte bancaire via un smartphone ou une tablette.

L'application mobile est téléchargeable à partir de:

- **Play store** : <https://play.google.com/store/apps/details?id=com.mediasoft.bni>
- **Apple Store** : <https://appsto.re/fr/oRwkdb.i>

1

Etape 1 : Se connecter à partir du lien suivant  
**<https://www.bnionline.ci/FR/>**

2

Etape 2 : Ecran d'accueil  
Cliquer sur l'onglet « Accès client »



**Etape 3 : Se connecter avec son login**  
Votre login vous sera transmis par sms à la suite de votre souscription.

BNIONLINE | BNI

← → ↻ BANQUE NATIONALE

**IDENTIFICATION**

**ACCÈS RÉSERVÉ AUX ABONNÉS BNIONLINE**

**BNI**

**!** Veuillez saisir votre identifiant à partir du clavier ci-dessous

E	J	4	0	F	L
A	G	H	1	D	8
6	2	+	9	I	B
5	7	3	K	C	←

**CONTINUER ✓**

Mot de passe oublié



## Etape 4 : Renseigner son mot de passe



The screenshot shows a web browser window with the address bar displaying "BANQUE NATIONALE D'INVESTISSEMENT (CII) | https://www.bnionline.ci/BNINNEW3\_WEB/FR/". The page title is "BNIONLINE | BNI". The main heading is "IDENTIFICATION" in a green bar. Below it, the BNI logo is on the left and "ACCÈS RÉSERVÉ AUX ABONNÉS BNIONLINE" is on the right. A message with an information icon says: "Veuillez saisir votre mot de passe à partir du clavier ci-contre". Below this is a large empty text box for the password. Underneath is a numeric keypad with letters: Row 1: E, J, 4, 0, F, L; Row 2: A, G, H, 1, D, 8; Row 3: 6, 2, +, 9, I, B; Row 4: 5, 7, 3, K, C, ←. At the bottom is a green "CONTINUER ✓" button and a "Mot de passe oublié" link.

BNIONLINE | BNI

BANQUE NATIONALE D'INVESTISSEMENT (CII) | https://www.bnionline.ci/BNINNEW3\_WEB/FR/

### IDENTIFICATION

ACCÈS RÉSERVÉ AUX ABONNÉS BNIONLINE

 Veuillez saisir votre mot de passe à partir du clavier ci-contre

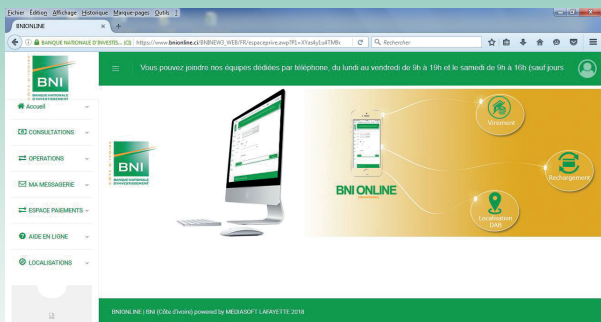
E	J	4	0	F	L
A	G	H	1	D	8
6	2	+	9	I	B
5	7	3	K	C	←

**CONTINUER ✓**

Mot de passe oublié

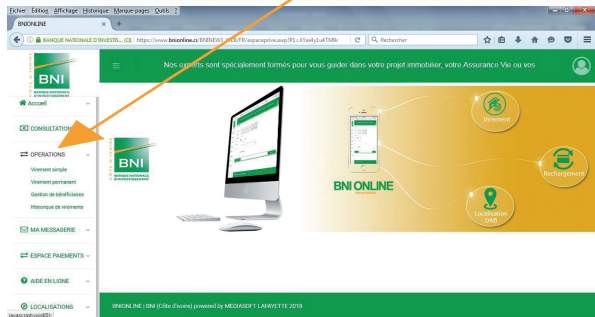
5

Etape 5 : Vous êtes sur la page d'accueil




6

Etape 6 : Cliquer sur le menu « **Opérations** » à gauche de l'écran



7

Etape 7 : Cliquer sur l'onglet « **Gestion de bénéficiaires** » dans le menu « Opérations »



8

Etape 8 : Cliquer sur « **AJOUTER UN COMPTE** »





## INFORMATIONS UTILES

### Infos :

Utilisez le RIB pour la saisie du virement

- Code banque sur 5 positions, exemple : CI092
- Code agence sur 5 positions, exemple : 12345
- Numéro de compte sur 12 positions, exemple: 001234567890
- Clé RIB sur 2 positions, exemple: 50
- Numéro de téléphone sur 11 positions, exemple 225XXXXXXXXX

9

Etape 9 : Choisir la **zone monétaire** du bénéficiaire du virement.

sé | 41.242.33.102:7777/BNIONLINE\_V2\_WEB/FR/espaceprive.awp?P1=AWPIDA265E68E=08BD7B7BF11F49DB96C1E95F142A7379EC4D0AC8&AWPIDA26...

investissements boursiers.

GESTION DES COMPTES BENEFICIAIRES > AJOUT DE COMPTE BENEFICIAIRE

Zone monétaire ☐ BNI ☒ COTE D'IVOIRE ☐ UEMOA ☐ HORS UEMOA

Choix banque

CODE BANQUE CODE GUICHET NUMERO DE COMPTE CLE RIB

CI092 Code guik Numéro de comp Clé

Nom/désignation

Nom Côte d'Ivoire +225 Téléphone

Adresse : Adresse géographique Email : Adresse email

LIMITES MONTANT

Transaction : N/A Jour : 10 000 000 Semaine : 20 000 000 Mois : 50 000 000 Année : 70 000 000

10

Etape 10 : Cliquer sur la bande déroulante et Choisir la banque bénéficiaire

GESTION DES COMPTES BENEFICIAIRES > AJOUT DE COMPTE BENEFICIAIRE

Zone monétaire ☐ BNI ☒ COTE D'IVOIRE ☐ UEMOA ☐ HORS UEMOA

Choix banque

Choix banque

AFRILAND FIRST BANK

BANK OF AFRICA - COTE D'IVOIRE

BANQUE ATLANTIQUE - COTE D'IVOIRE

BANQUE D'ABIDJAN

BANQUE DE L'HABITAT DE COTE D'IVOIRE

BANQUE DE L'UNION

BANQUE POUR LE FINANCEMENT DE L AGRICULTURE

BANQUE REGIONALE DE MARCHÉ

BANQUE REGIONALE DE SOLIDARITE

BCEAO COTE D'IVOIRE

BGFI BANK

BICI - COTE D'IVOIRE

BMS-CI

BNI

BRIDGE BANK GROUP CI

BSIC COTE D'IVOIRE

CECP

CITIBANK N.A. - COTE D'IVOIRE

CNCE

Nom/désignation

Nom Côte d'Ivoire

Email : Adresse email

Semaine 20 000 000 Mois 50 000 000

ZONE MONETAIRE NUMERO

ABANDONNER

11

Etape 11 : Saisir le code agence, le numéro de compte, la clé RIB, le nom, le numéro de téléphone mobile, l'adresse géographique et l'e-mail du bénéficiaire.

Cliquer sur le bouton « **Ajouter** »

GESTION DES COMPTES BENEFICIAIRES - AJOUT DE COMPTE BENEFICIAIRE 1/1

Zone monétaire ☐ BNI ☒ COTE D'IVOIRE ☐ UEMOA ☐ HORS UEMOA

Choix banque

CODE BANQUE CODE GUICHET NUMERO DE COMPTE CLE RIB

C1092 Code guichet Numéro de compte Clé

Nom/désignation

Nom  Côte d'Ivoire  +225 Téléphone

Adresse : Adresse géographique  Email : Adresse email

**LIMITES MONTANT**

Transaction : N/A Jour : 10 000 000 Semaine : 20 000 000 Mois : 50 000 000 Année : 70 000 000

**AJOUTER**

NOM PRENOMS / DESIGNATION	ZONE MONETAIRE	NUMERO DE COMPTE	OPTION
---------------------------	----------------	------------------	--------

**NB** : Les comptes personnels du client sont enregistrés par défaut comme compte créditer et à débiter.  
vous n'avez donc pas besoin de les créer tant que bénéficiaire.

12

Etape 12 : Cliquer sur « **Générer** » et saisir le code de OTP reçu sur votre téléphone.

The screenshot displays the BNI online banking interface. On the left is a navigation menu with options like 'Accueil', 'Consultations', 'Opérations', and 'Ma messagerie'. The main area is titled 'GESTION DES COMPTES BÉNÉFICIAIRE' and shows account details for 'BNI - COTE D'IVOIRE'. A modal window titled 'Authentification' is open, showing 'Authentification par OTP SMS'. It instructs the user to receive a unique code on their mobile number and click on 'Générer'. An orange arrow points from the text 'Cliquer sur « Générer »' to the 'Générer' button. Below the button is a 'Code de validation' input field. At the bottom of the modal are 'Annuler' and 'Valider' buttons.

13

Etape 13 : Renseigner le code **OTP** reçu sur votre téléphone et Cliquez sur « **Valider** »

This screenshot shows the same BNI online banking interface as the previous one, but the 'Authentification' modal is now at the 'Validation' step. The 'Générer' button has been replaced by a 'Recevoir' button. The 'Code de validation' input field now contains the number '30989'. An orange arrow points from the text 'Renseigner le code OTP reçu sur votre téléphone' to the input field. Another orange arrow points from the text 'Cliquez sur « Valider »' to the 'Valider' button at the bottom right of the modal. The 'Annuler' button is also visible at the bottom left of the modal.

14

Etape 14 : Bénéficiaire ajouté. Cliquer sur « Ok »

The screenshot shows the 'investissements boursiers.' section of the BNIONLINE interface. A modal dialog box titled 'Avertissement' is displayed in the center. The dialog contains the following text: 'VOTRE OPERATION DE DECLARATION DE COMPTE BENEFICIAIRES A ETE PRISE EN COMPTE LISTE DE(S) COMPTE(S) BENEFICIAIRE(S) C0006-01746-004530300131-69: OK COMPTE DECLARE.' Below the text is a green button labeled 'OK'. An orange arrow points from the text 'Cliquer sur « Ok »' to the 'OK' button. The background interface shows the 'GESTION DES COMPTES BENEFICIAIRES > AJOUT DE COMPTE BENEFICIAIRE' section with various input fields for account details and a table for limits.

15

Etape 15 : Cliquer sur « Suivant »

The screenshot shows the same BNIONLINE interface as in Step 14, but the 'Avertissement' dialog box is no longer present. The 'investissements boursiers.' section is visible. At the bottom right of the form, there is a green button labeled 'SUIVANT'. An orange arrow points from the text 'Cliquer sur « Suivant »' to the 'SUIVANT' button. The background interface shows the 'GESTION DES COMPTES BENEFICIAIRES > AJOUT DE COMPTE BENEFICIAIRE' section with various input fields for account details and a table for limits.



Le bénéficiaire ajouté reste en attente de validation.

The screenshot shows the BNI online interface. At the top, a green banner reads: "Chaque jour, vous avez tous les bons outils et conseils pour faciliter la vie de votre argent, et donc, la vôtre aussi!". Below this is the "GESTION DE BÉNÉFICIAIRES" section. It includes buttons for "CRÉER UN GROUPE" and "AJOUTER UN COMPTE". A search bar prompts the user to enter account number, name, or phone number. Below the search bar is a table of beneficiaries. The first entry is for a beneficiary from the "ZONE MONÉTAIRE" (COTE D'IVOIRE) with the name "YEBOLUE KOLAME LINDA". The status of this beneficiary is "En attente". An orange arrow points from the text above to the "En attente" status. The table has columns for Zone, Numéro de compte bénéficiaire, Nom du bénéficiaire, Téléphone, Date de création, Actions, Statut, Option, and Détails. The "Actions" column for the first beneficiary has a "SUPPRIMER" button.

Zone	Numéro de compte bénéficiaire	Nom du bénéficiaire	Téléphone	Date de création	Actions	Statut	Option	Détails
ZONE MONÉTAIRE	0008-01745-004530300131-69	YEBOLUE KOLAME LINDA	22502745984	04/04/2019	SUPPRIMER	En attente		DÉTAILS

**NB :** Le/les compte(s) de bénéficiaires externes ajoutés ont automatiquement le statut « **En attente** ».

Après validation par le gestionnaire, ils auront le statut « **Validé** ».

Le / les compte(s) de bénéficiaires internes ne nécessitent aucune validation.

## Ecran de consultation de la liste des bénéficiaires

investissements boursiers.

**LISTE DES COMPTES A CREDITER**

Recherchez le N° de compte, le nom, le N° de téléphone ou la date

RECHERCHER

N° de compte bénéficiaire	Nom du bénéficiaire	Téléphone	Date de création	Option	Status
C092-01099-003405740005-40	issa dombia	22558512080	21/06/2018 15:33:32.0	SUPPRIMER	En attente
C092-01099-002841950037-36	BAHNOHE EFFZET	22501082588	21/06/2018 14:30:06.0	DÉSACTIVER SUPPRIMER	Valider
C092-01099-000492440009-94	AKPO CLOVIS RICHMOND	22508377093	21/06/2018 11:25:27.0	DÉSACTIVER SUPPRIMER	Valider
C092-01099-000492440012-05	AKPO CLOVIS RICHMOND	22508377093	21/06/2018 11:25:13.0	DÉSACTIVER SUPPRIMER	Valider

BNIONLINE | BNI (Côte d'Ivoire) powered by MEDIASOFT LAFAYETTE 2018

16

Etape 16 : Pour consulter la liste des comptes bénéficiaires, cliquer sur l'onglet à droite, en haut de l'écran.

CONSULTATION DE LA LISTE DES COMPTES BENEFICIAIRES



Suivez-nous sur :

[www.bni.ci](http://www.bni.ci)



**Siège social : Imm. SCIAM, Avenue Marchand, Plateau  
01 BP 670 Abidjan 01**

**Tél : (225) 20 20 98 00 - Fax : (225) 20 21 35 78**